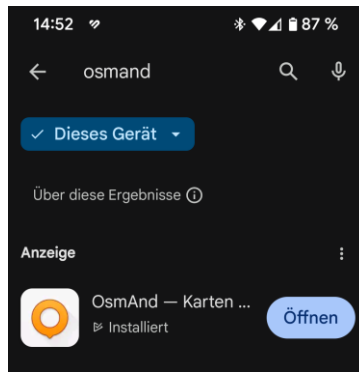
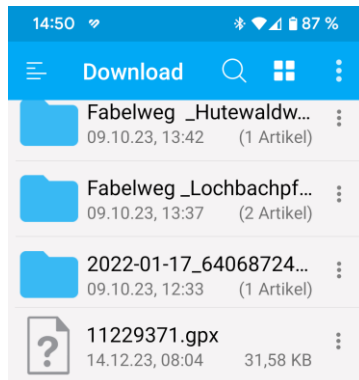


## OsmAnd

Suche im Playstore OsmAnd und installiere die App auf dem Smartphone.  
Dann Öffnen klicken

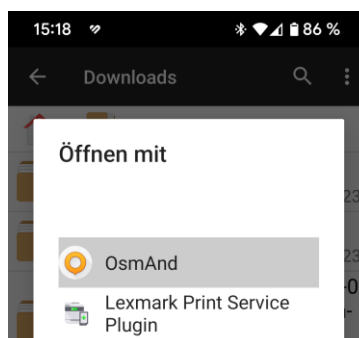


Speicher die gewünschte GPX-Datei auf Deinem Smartphone



Öffne den Dateimanager auf dem Smartphone und wähle die GPX-Datei aus und tipp die Datei an

Ein Auswahlmenü zeigt die Apps an, die du zur Navigation nutzen kannst. Wähle hier OsmAnd



Mit einem Klick auf



startet die Navigation

